施設名称	美嚢川リバーサイドパーク市民トイレ	対象年度	2017（H29）	基準日	2019/03/31
		施設番号	101_01	所管課	都市政策課
大分類	公園	中分類	公園		

基本情報

所在地	本町2丁目2番10号	地区	三木
都計区域区分	市街化区域	用途地域	近隣商業地域
敷地面積	4,826.00 ㎡	所有形態（土地）	市有
延床面積	26.40 ㎡	所有形態（建物）	市有
代表建築年度	2005 年	財産区分	行政財産(公共用)
設置根拠法	–		
設置条例	–		
施設形態	単独	複合・併設施設名	–
設置目的	都市公園の健全な発達を図り、もって公共の福祉の増進に資することを目的とする。		
主な利用者	市民等	指定避難所	–

バリアフリー対応状況	エレベーター	–	障がい者用トイレ	×	車いす対応スロープ	×	自動ドア	×	手すり	×	段差解消	×	誘導ブロック	×

建物情報（品質）

建物名	延床面積（㎡）	構造	階数 上	階数 下	法定耐用年数	老朽度 建築年度	老朽度 築年数	老朽度 耐用年数経過率	耐震状況 基準	耐震状況 診断	耐震状況 補強	耐震状況 実施年度
美嚢川リバーサイドパーク市民トイレ	26.40	RC	1	0	38	2005	13	34%	新	–	–	–

管理運営情報（供給）

■管理・運営状況

運営管理者	–		
運営形態	直営	指定期間	–
開館時間	0:00～24:00	休館日	年中無休

■運営人員

区分	2015年度	2016年度	2017年度	3か年平均
正職員	0.0	0.0	0.0	0.0
嘱託職員	0.0	0.0	0.0	0.0
日々雇用	0.0	0.0	0.0	0.0
合計	0.0	0.0	0.0	0.0

■利用状況

区分	単位	2015年度①	2016年度②	2017年度③	対前年比②/①	対前年比③/②	3か年平均
年間開館日数	日	366	365	365	99.7%	100.0%	365
年間延利用者数	人	0	0	0	0.0%	0.0%	0
年間延利用件数	件	0	0	0	0.0%	0.0%	0
児童数・生徒数	人	0	0	0	0.0%	0.0%	0
学級数	学級	0	0	0	0.0%	0.0%	0

■単位あたり利用状況

区分	2017年度
–	
–	

■稼働状況

区分	単位	2015年度①	2016年度②	2017年度③	対前年比②/①	対前年比③/②	3か年平均
年間利用コマ数	コマ	0	0	0	0.0%	0.0%	0
年間利用可能コマ数	コマ	0	0	0	0.0%	0.0%	0
在籍者数	人	0	0	0	0.0%	0.0%	0
定員数	人	0	0	0	0.0%	0.0%	0
年間調理食数	食	0	0	0	0.0%	0.0%	0
年間調理能力	食	0	0	0	0.0%	0.0%	0
貸出冊数	冊	0	0	0	0.0%	0.0%	0
蔵書冊数	冊	0	0	0	0.0%	0.0%	0
入居戸数	戸	0	0	0	0.0%	0.0%	0
管理戸数	戸	0	0	0	0.0%	0.0%	0
稼働率等	%	0.0%	0.0%	0.0%	0.0%	0.0%	0.0%

■年間延利用者数（人）



■稼働率等（%）

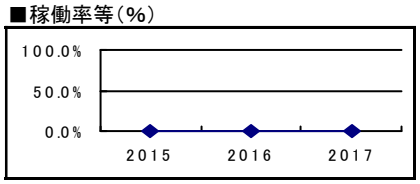

収支情報（財務）

■経費情報　（単位：千円）

	区　　分	2015年度	2016年度	2017年度	3か年平均
収入	使用料等	0	0	0	0
	その他収入	0	0	0	0
	合　計　①	0	0	0	0
支出	維持管理経費ⓐ	264	264	264	264
	内訳 燃料費	0	0	0	0
	内訳 光熱水費	0	0	0	0
	内訳 修繕費	0	0	0	0
	内訳 維持管理委託料	264	264	264	264
	内訳 土地・建物賃借料	0	0	0	0
	事業運営経費ⓑ	0	0	0	0
	内訳 人件費	0	0	0	0
	内訳 事業経費	0	0	0	0
	内訳 指定管理委託料	0	0	0	0
	現金支出ⓒ(ⓐ+ⓑ)	264	264	264	264
	減価償却費ⓓ	314	314	314	314
	合計②(ⓒ+ⓓ)	578	578	578	578
現金収支(①−ⓒ)		−264	−264	−264	−264
純収支(①−②)		−578	−578	−578	−578

■収支（千円）

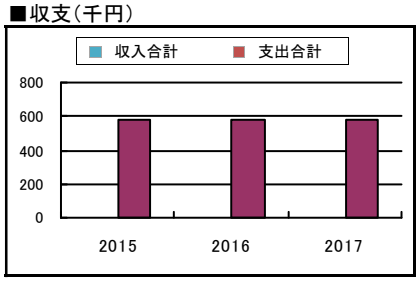

■利用者1人あたり純経費（円/人）

■単位あたり経費等　（単位：円）

データ項目	2015年度	2016年度	2017年度	3か年平均
延床面積1㎡あたり維持管理経費(注1)	10,000	10,000	10,000	10,000
延床面積1㎡あたり純経費(注2)	21,900	21,900	21,900	21,900
利用者1人あたり維持管理経費(注3)	0	0	0	0
利用者1人あたり純経費(注4)	0	0	0	0
市民1人あたり純経費(注5)	7	7	7	7

(注1)延床面積1㎡あたり維持管理経費(円/㎡)＝維持管理経費ⓐ÷延床面積
(注2)延床面積1㎡あたり純経費(円/㎡)＝純経費(②−①)÷延床面積
(注3)利用者1人あたり維持管理経費(円/人)＝維持管理経費ⓐ÷年間延利用者数
(注4)利用者1人あたり純経費(円/人)＝純経費(②−①)÷年間延利用者数
(注5)市民1人あたり純経費(円/人)＝純経費(②−①)÷市民の数
※市民の数は、各年度末(3月31日時点)の住民基本台帳の人口（2015年度：79,014人、2016年度：78,516人、2017年度：78,100人）

建物評価額情報

建物名	延床面積(㎡)	耐用年数	建築年月日	築年数	当初建設費①(円)	減価償却費②(円)	減価償却累計①−④=③(円)	残存価格④(円)
美嚢川リバーサイドパーク市民トイ	26.40	38	2005/04/01	13	11,937,700	314,150	3,769,800	8,167,900

※固定資産台帳データによる

特記事項

敷地面積は、中央公民館、みの川会館と同一地(本町2丁目2番10号　4,826㎡)であるため、同面積を記載。

施設名称	朝日ヶ丘中央公園トイレ	対象年度	2017（H29）	基準日	2019/03/31
		施設番号	101_02	所管課	都市政策課
大分類	公園	中分類	公園		

基本情報

所在地	別所町朝日ヶ丘1-132、133	地区	別所
都計区域区分	市街化区域	用途地域	第1種低層住居専用地域
敷地面積	4,414.00 ㎡	所有形態（土地）	市有
延床面積	24.48 ㎡	所有形態（建物）	市有
代表建築年度	1997 年	財産区分	行政財産(公共用)
設置根拠法	都市公園法・都市計画法		
設置条例	三木市都市公園条例		
施設形態	単独	複合・併設施設名	–
設置目的	都市公園の健全な発達を図り、もって公共の福祉の増進に資することを目的とする。		
主な利用者	市民等	指定避難所	–

バリアフリー対応状況	エレベーター	–	障がい者用トイレ	○	車いす対応スロープ	○	自動ドア	×	手すり	×	段差解消	×	誘導ブロック	×

建物情報（品質）

建物名	延床面積（㎡）	構造	階数 上	階数 下	法定耐用年数	老朽度 建築年度	老朽度 築年数	老朽度 耐用年数経過率	耐震状況 基準	耐震状況 診断	耐震状況 補強	耐震状況 実施年度
朝日ヶ丘中央公園トイレ	24.48	S	1	0	31	1997	21	68%	新	–	–	–

管理運営情報（供給）

■管理・運営状況

運営管理者	–		
運営形態	直営	指定期間	–
開館時間	0:00～24:00	休館日	年中無休

■運営人員

区分	2015年度	2016年度	2017年度	3か年平均
正職員	0.0	0.0	0.0	0.0
嘱託職員	0.0	0.0	0.0	0.0
日々雇用	0.0	0.0	0.0	0.0
合計	0.0	0.0	0.0	0.0

■利用状況

区分	単位	2015年度①	2016年度②	2017年度③	対前年比②/①	対前年比③/②	3か年平均
年間開館日数	日	366	365	365	99.7%	100.0%	365
年間延利用者数	人	0	0	0	0.0%	0.0%	0
年間延利用件数	件	0	0	0	0.0%	0.0%	0
児童数・生徒数	人	0	0	0	0.0%	0.0%	0
学級数	学級	0	0	0	0.0%	0.0%	0

■単位あたり利用状況

区分	2017年度
–	
–	

■稼働状況

区分	単位	2015年度①	2016年度②	2017年度③	対前年比②/①	対前年比③/②	3か年平均
年間利用コマ数	コマ	0	0	0	0.0%	0.0%	0
年間利用可能コマ数	コマ	0	0	0	0.0%	0.0%	0
在籍者数	人	0	0	0	0.0%	0.0%	0
定員数	人	0	0	0	0.0%	0.0%	0
年間調理食数	食	0	0	0	0.0%	0.0%	0
年間調理能力	食	0	0	0	0.0%	0.0%	0
貸出冊数	冊	0	0	0	0.0%	0.0%	0
蔵書冊数	冊	0	0	0	0.0%	0.0%	0
入居戸数	戸	0	0	0	0.0%	0.0%	0
管理戸数	戸	0	0	0	0.0%	0.0%	0
稼働率等	%	0.0%	0.0%	0.0%	0.0%	0.0%	0.0%

■年間延利用者数（人）



■稼働率等（%）

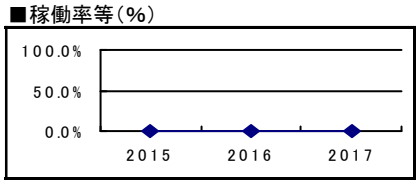

収支情報（財務）

■経費情報　（単位：千円）

	区　　分	2015年度	2016年度	2017年度	3か年平均
収入	使用料等	0	0	0	0
	その他収入	0	0	0	0
	合　計　①	0	0	0	0
支出	維持管理経費ⓐ	50	50	133	78
	内訳 燃料費	0	0	0	0
	内訳 光熱水費	50	50	52	51
	内訳 修繕費	0	0	81	27
	内訳 維持管理委託料	0	0	0	0
	内訳 土地・建物賃借料	0	0	0	0
	事業運営経費ⓑ	0	0	0	0
	内訳 人件費	0	0	0	0
	内訳 事業経費	0	0	0	0
	内訳 指定管理委託料	0	0	0	0
	現金支出ⓒ(ⓐ+ⓑ)	50	50	133	78
	減価償却費ⓓ	606	606	606	606
	合計②(ⓒ+ⓓ)	656	656	739	684
現金収支(①−ⓒ)		−50	−50	−133	−78
純収支(①−②)		−656	−656	−739	−684

■収支（千円）

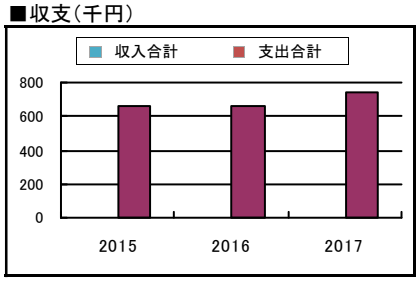

■利用者1人あたり純経費（円/人）

■単位あたり経費等　（単位：円）

データ項目	2015年度	2016年度	2017年度	3か年平均
延床面積1㎡あたり維持管理経費(注1)	2,030	2,057	5,448	3,178
延床面積1㎡あたり純経費(注2)	26,782	26,809	30,200	27,930
利用者1人あたり維持管理経費(注3)	0	0	0	0
利用者1人あたり純経費(注4)	0	0	0	0
市民1人あたり純経費(注5)	8	8	9	8

(注1)延床面積1㎡あたり維持管理経費(円/㎡)＝維持管理経費ⓐ÷延床面積
(注2)延床面積1㎡あたり純経費(円/㎡)＝純経費(②−①)÷延床面積
(注3)利用者1人あたり維持管理経費(円/人)＝維持管理経費ⓐ÷年間延利用者数
(注4)利用者1人あたり純経費(円/人)＝純経費(②−①)÷年間延利用者数
(注5)市民1人あたり純経費(円/人)＝純経費(②−①)÷市民の数
※市民の数は、各年度末(3月31日時点)の住民基本台帳の人口（2015年度：79,014人、2016年度：78,516人、2017年度：78,100人）

建物評価額情報

建物名	延床面積(㎡)	耐用年数	建築年月日	築年数	当初建設費①(円)	減価償却費②(円)	減価償却累計①−④=③(円)	残存価格④(円)
朝日ヶ丘中央公園トイレ	24.48	31	1997/08/20	21	18,784,000	605,935	12,118,710	6,665,290

※固定資産台帳データによる

特記事項

施設名称	三木山多目的広場トイレ	対象年度	2017（H29）	基準日	2019/03/31
		施設番号	101_03	所管課	都市政策課
大分類	公園	中分類	公園		

基本情報

所在地	福井2135-3	地区	三木
都計区域区分	市街化調整区域	用途地域	–
敷地面積	87,200.00 ㎡	所有形態（土地）	市有
延床面積	9.00 ㎡	所有形態（建物）	市有
代表建築年度	2012 年	財産区分	行政財産(公共用)
設置根拠法	–		
設置条例	三木山多目的広場条例		
施設形態	単独	複合・併設施設名	–
設置目的	体育及びスポーツの振興を通じ、市民の健全な心身の育成に寄与するため。		
主な利用者	市民等	指定避難所	–

バリアフリー対応状況	エレベーター	–	障がい者用トイレ	×	車いす対応スロープ	×	自動ドア	×	手すり	×	段差解消	×	誘導ブロック	×

建物情報（品質）

建物名	延床面積（㎡）	構造	階数 上	階数 下	法定耐用年数	老朽度 建築年度	老朽度 築年数	老朽度 耐用年数経過率	耐震状況 基準	耐震状況 診断	耐震状況 補強	耐震状況 実施年度
三木山多目的広場トイレ	9.00	RC	1	0	38	2012	6	16%	新	–	–	–

管理運営情報（供給）

■管理・運営状況

運営管理者	–		
運営形態	直営	指定期間	–
開館時間	0:00～24:00	休館日	年中無休

■運営人員

区分	2015年度	2016年度	2017年度	3か年平均
正職員	0.0	0.0	0.0	0.0
嘱託職員	0.0	0.0	0.0	0.0
日々雇用	0.0	0.0	0.0	0.0
合計	0.0	0.0	0.0	0.0

■利用状況

区分	単位	2015年度①	2016年度②	2017年度③	対前年比②/①	対前年比③/②	3か年平均
年間開館日数	日	366	365	365	99.7%	100.0%	365
年間延利用者数	人	0	0	0	0.0%	0.0%	0
年間延利用件数	件	0	0	0	0.0%	0.0%	0
児童数・生徒数	人	0	0	0	0.0%	0.0%	0
学級数	学級	0	0	0	0.0%	0.0%	0

■単位あたり利用状況

区分	2017年度
–	
–	

■稼働状況

区分	単位	2015年度①	2016年度②	2017年度③	対前年比②/①	対前年比③/②	3か年平均
年間利用コマ数	コマ	0	0	0	0.0%	0.0%	0
年間利用可能コマ数	コマ	0	0	0	0.0%	0.0%	0
在籍者数	人	0	0	0	0.0%	0.0%	0
定員数	人	0	0	0	0.0%	0.0%	0
年間調理食数	食	0	0	0	0.0%	0.0%	0
年間調理能力	食	0	0	0	0.0%	0.0%	0
貸出冊数	冊	0	0	0	0.0%	0.0%	0
蔵書冊数	冊	0	0	0	0.0%	0.0%	0
入居戸数	戸	0	0	0	0.0%	0.0%	0
管理戸数	戸	0	0	0	0.0%	0.0%	0
稼働率等	%	0.0%	0.0%	0.0%	0.0%	0.0%	0.0%

■年間延利用者数（人）



■稼働率等（%）

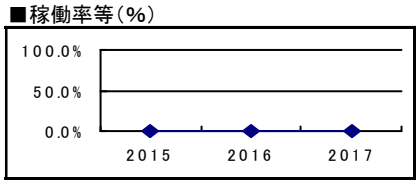

収支情報（財務）

■経費情報　（単位：千円）

	区　　分	2015年度	2016年度	2017年度	3か年平均
収入	使用料等	0	0	0	0
	その他収入	0	0	0	0
	合　計　①	0	0	0	0
支出	維持管理経費ⓐ	110	128	266	168
	内訳 燃料費	0	0	0	0
	内訳 光熱水費	110	128	266	168
	内訳 修繕費	0	0	0	0
	内訳 維持管理委託料	0	0	0	0
	内訳 土地・建物賃借料	0	0	0	0
	事業運営経費ⓑ	0	0	0	0
	内訳 人件費	0	0	0	0
	内訳 事業経費	0	0	0	0
	内訳 指定管理委託料	0	0	0	0
	現金支出ⓒ(ⓐ+ⓑ)	110	128	266	168
	減価償却費ⓓ	225	225	225	225
	合計②(ⓒ+ⓓ)	335	353	491	393
現金収支(①−ⓒ)		−110	−128	−266	−168
純収支(①−②)		−335	−353	−491	−393

■収支（千円）

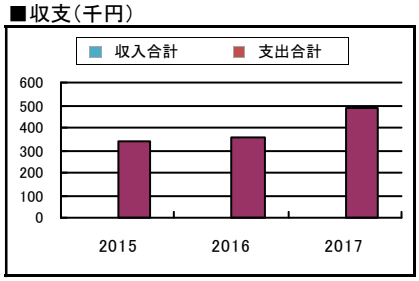

■利用者1人あたり純経費（円/人）

■単位あたり経費等　（単位：円）

データ項目	2015年度	2016年度	2017年度	3か年平均
延床面積1㎡あたり維持管理経費(注1)	12,220	14,228	29,569	18,672
延床面積1㎡あたり純経費(注2)	37,220	39,228	54,569	43,672
利用者1人あたり維持管理経費(注3)	0	0	0	0
利用者1人あたり純経費(注4)	0	0	0	0
市民1人あたり純経費(注5)	4	4	6	5

(注1)延床面積1㎡あたり維持管理経費(円/㎡)＝維持管理経費ⓐ÷延床面積
(注2)延床面積1㎡あたり純経費(円/㎡)＝純経費(②−①)÷延床面積
(注3)利用者1人あたり維持管理経費(円/人)＝維持管理経費ⓐ÷年間延利用者数
(注4)利用者1人あたり純経費(円/人)＝純経費(②−①)÷年間延利用者数
(注5)市民1人あたり純経費(円/人)＝純経費(②−①)÷市民の数
※市民の数は、各年度末(3月31日時点)の住民基本台帳の人口（2015年度：79,014人、2016年度：78,516人、2017年度：78,100人）

建物評価額情報

建物名	延床面積(㎡)	耐用年数	建築年月日	築年数	当初建設費①(円)	減価償却費②(円)	減価償却累計①−④=③(円)	残存価格④(円)
三木山多目的広場トイレ	9.00	38	2012/06/01	6	8,550,000	225,000	1,125,000	7,425,000

※固定資産台帳データによる

特記事項

施設名称	緑が丘南公園トイレ	対象年度	2017（H29）	基準日	2019/03/31
		施設番号	101_04	所管課	都市政策課
大分類	公園	中分類	公園		

基本情報

所在地	緑が丘町中1丁目21	地区	緑が丘
都計区域区分	市街化区域	用途地域	第1種低層住居専用地域
敷地面積	21,711.00 ㎡	所有形態（土地）	市有
延床面積	26.47 ㎡	所有形態（建物）	市有
代表建築年度	1998 年	財産区分	行政財産(公共用)
設置根拠法	都市公園法・都市計画法		
設置条例	三木市都市公園条例		
施設形態	単独	複合・併設施設名	–
設置目的	都市公園の健全な発達を図り、もって公共の福祉の増進に資することを目的とする。		
主な利用者	市民等	指定避難所	–

バリアフリー対応状況	エレベーター	–	障がい者用トイレ	○	車いす対応スロープ	○	自動ドア	×	手すり	×	段差解消	×	誘導ブロック	×

建物情報（品質）

建物名	延床面積（㎡）	構造	階数 上	階数 下	法定耐用年数	老朽度 建築年度	老朽度 築年数	老朽度 耐用年数経過率	耐震状況 基準	耐震状況 診断	耐震状況 補強	耐震状況 実施年度
緑が丘南公園トイレ	26.47	S	1	0	24	1998	20	83%	新	–	–	–

管理運営情報（供給）

■管理・運営状況

運営管理者	–		
運営形態	直営	指定期間	–
開館時間	0:00～24:00	休館日	年中無休

■運営人員

区分	2015年度	2016年度	2017年度	3か年平均
正職員	0.0	0.0	0.0	0.0
嘱託職員	0.0	0.0	0.0	0.0
日々雇用	0.0	0.0	0.0	0.0
合計	0.0	0.0	0.0	0.0

■利用状況

区分	単位	2015年度①	2016年度②	2017年度③	対前年比②/①	対前年比③/②	3か年平均
年間開館日数	日	366	365	365	99.7%	100.0%	365
年間延利用者数	人	0	0	0	0.0%	0.0%	0
年間延利用件数	件	0	0	0	0.0%	0.0%	0
児童数・生徒数	人	0	0	0	0.0%	0.0%	0
学級数	学級	0	0	0	0.0%	0.0%	0

■単位あたり利用状況

区分	2017年度
–	
–	

■稼働状況

区分	単位	2015年度①	2016年度②	2017年度③	対前年比②/①	対前年比③/②	3か年平均
年間利用コマ数	コマ	0	0	0	0.0%	0.0%	0
年間利用可能コマ数	コマ	0	0	0	0.0%	0.0%	0
在籍者数	人	0	0	0	0.0%	0.0%	0
定員数	人	0	0	0	0.0%	0.0%	0
年間調理食数	食	0	0	0	0.0%	0.0%	0
年間調理能力	食	0	0	0	0.0%	0.0%	0
貸出冊数	冊	0	0	0	0.0%	0.0%	0
蔵書冊数	冊	0	0	0	0.0%	0.0%	0
入居戸数	戸	0	0	0	0.0%	0.0%	0
管理戸数	戸	0	0	0	0.0%	0.0%	0
稼働率等	%	0.0%	0.0%	0.0%	0.0%	0.0%	0.0%

■年間延利用者数（人）



■稼働率等（%）

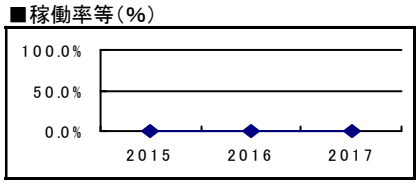

収支情報（財務）

■経費情報　（単位：千円）

	区分	2015年度	2016年度	2017年度	3か年平均
収入	使用料等	0	0	0	0
	その他収入	0	0	0	0
	合計 ①	0	0	0	0
支出	維持管理経費ⓐ	81	161	102	114
	内訳 燃料費	0	0	0	0
	内訳 光熱水費	81	151	102	111
	内訳 修繕費	0	10	0	3
	内訳 維持管理委託料	0	0	0	0
	内訳 土地・建物賃借料	0	0	0	0
	事業運営経費ⓑ	0	0	0	0
	内訳 人件費	0	0	0	0
	内訳 事業経費	0	0	0	0
	内訳 指定管理委託料	0	0	0	0
	現金支出ⓒ(ⓐ+ⓑ)	81	161	102	114
	減価償却費ⓓ	512	512	512	512
	合計 ②（ⓒ＋ⓓ）	593	673	614	626
現金収支（①−ⓒ）		−81	−161	−102	−114
純収支（①−②）		−593	−673	−614	−626

■収支（千円）

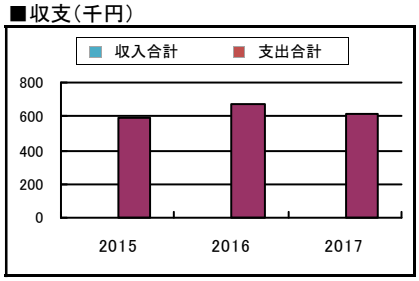

■利用者1人あたり純経費（円/人）

■単位あたり経費等　（単位：円）

データ項目	2015年度	2016年度	2017年度	3か年平均
延床面積1㎡あたり維持管理経費（注1）	3,054	6,090	3,860	4,335
延床面積1㎡あたり純経費（注2）	22,392	25,428	23,197	23,672
利用者1人あたり維持管理経費（注3）	0	0	0	0
利用者1人あたり純経費（注4）	0	0	0	0
市民1人あたり純経費（注5）	8	9	8	8

（注1）延床面積1㎡あたり維持管理経費（円/㎡）＝維持管理経費ⓐ÷延床面積
（注2）延床面積1㎡あたり純経費（円/㎡）＝純経費（②−①）÷延床面積
（注3）利用者1人あたり維持管理経費（円/人）＝維持管理経費ⓐ÷年間延利用者数
（注4）利用者1人あたり純経費（円/人）＝純経費（②−①）÷年間延利用者数
（注5）市民1人あたり純経費（円/人）＝純経費（②−①）÷市民の数
※市民の数は、各年度末（3月31日時点）の住民基本台帳の人口（2015年度：79,014人、2016年度：78,516人、2017年度：78,100人）

建物評価額情報

建物名	延床面積（㎡）	耐用年数	建築年月日	築年数	当初建設費①（円）	減価償却費②（円）	減価償却累計①−④=③（円）	残存価格④（円）
緑が丘南公園トイレ	26.47	24	1999/03/25	20	12,285,000	511,875	9,725,625	2,559,375

※固定資産台帳データによる

特記事項

施設名称	自由が丘中央公園市民トイレ	対象年度	2017（H29）	基準日	2019/03/31
		施設番号	101_05	所管課	都市政策課
大分類	公園	中分類	公園		

基本情報

所在地	志染町西自由が丘1丁目593	地区	自由が丘
都計区域区分	市街化区域	用途地域	第1種低層住居専用地域
敷地面積	6,791.00 ㎡	所有形態（土地）	市有
延床面積	26.47 ㎡	所有形態（建物）	市有
代表建築年度	2000 年	財産区分	行政財産(公共用)
設置根拠法	都市公園法・都市計画法		
設置条例	三木市都市公園条例		
施設形態	単独	複合・併設施設名	–
設置目的	都市公園の健全な発達を図り、もって公共の福祉の増進に資することを目的とする。		
主な利用者	市民等	指定避難所	–

バリアフリー対応状況	エレベーター	–	障がい者用トイレ	○	車いす対応スロープ	×	自動ドア	×	手すり	×	段差解消	×	誘導ブロック	×

建物情報（品質）

建物名	延床面積（㎡）	構造	階数 上	階数 下	法定耐用年数	老朽度 建築年度	老朽度 築年数	老朽度 耐用年数経過率	耐震状況 基準	耐震状況 診断	耐震状況 補強	耐震状況 実施年度
自由が丘中央公園市民トイレ	26.47	S	1	0	24	2000	18	75%	新	–	–	–

管理運営情報（供給）

■管理・運営状況

運営管理者	–		
運営形態	直営	指定期間	–
開館時間	0:00～24:00	休館日	年中無休

■運営人員

区分	2015年度	2016年度	2017年度	3か年平均
正職員	0.0	0.0	0.0	0.0
嘱託職員	0.0	0.0	0.0	0.0
日々雇用	0.0	0.0	0.0	0.0
合計	0.0	0.0	0.0	0.0

■利用状況

区分	単位	2015年度①	2016年度②	2017年度③	対前年比②/①	対前年比③/②	3か年平均
年間開館日数	日	366	365	365	99.7%	100.0%	365
年間延利用者数	人	0	0	0	0.0%	0.0%	0
年間延利用件数	件	0	0	0	0.0%	0.0%	0
児童数・生徒数	人	0	0	0	0.0%	0.0%	0
学級数	学級	0	0	0	0.0%	0.0%	0

■単位あたり利用状況

区分	2017年度
–	
–	

■稼働状況

区分	単位	2015年度①	2016年度②	2017年度③	対前年比②/①	対前年比③/②	3か年平均
年間利用コマ数	コマ	0	0	0	0.0%	0.0%	0
年間利用可能コマ数	コマ	0	0	0	0.0%	0.0%	0
在籍者数	人	0	0	0	0.0%	0.0%	0
定員数	人	0	0	0	0.0%	0.0%	0
年間調理食数	食	0	0	0	0.0%	0.0%	0
年間調理能力	食	0	0	0	0.0%	0.0%	0
貸出冊数	冊	0	0	0	0.0%	0.0%	0
蔵書冊数	冊	0	0	0	0.0%	0.0%	0
入居戸数	戸	0	0	0	0.0%	0.0%	0
管理戸数	戸	0	0	0	0.0%	0.0%	0
稼働率等	%	0.0%	0.0%	0.0%	0.0%	0.0%	0.0%

■年間延利用者数（人）



■稼働率等（%）

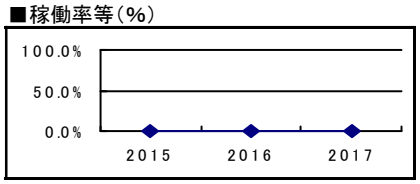

収支情報（財務）

■経費情報　（単位：千円）

	区　　分	2015年度	2016年度	2017年度	3か年平均
収入	使用料等	0	0	0	0
	その他収入	0	0	0	0
	合　計　①	0	0	0	0
支出	維持管理経費ⓐ	121	46	69	79
	内訳 燃料費	0	0	0	0
	内訳 光熱水費	121	46	69	79
	内訳 修繕費	0	0	0	0
	内訳 維持管理委託料	0	0	0	0
	内訳 土地・建物賃借料	0	0	0	0
	事業運営経費ⓑ	0	0	0	0
	内訳 人件費	0	0	0	0
	内訳 事業経費	0	0	0	0
	内訳 指定管理委託料	0	0	0	0
	現金支出ⓒ(ⓐ+ⓑ)	121	46	69	79
	減価償却費ⓓ	429	429	429	429
	合計②(ⓒ+ⓓ)	550	475	498	508
現金収支(①−ⓒ)		−121	−46	−69	−79
純収支(①−②)		−550	−475	−498	−508

■収支（千円）

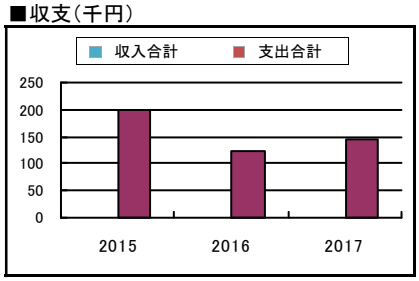

■利用者1人あたり純経費（円/人）

■単位あたり経費等　（単位：円）

データ項目	2015年度	2016年度	2017年度	3か年平均
延床面積1㎡あたり維持管理経費(注1)	4,576	1,723	2,606	2,968
延床面積1㎡あたり純経費(注2)	20,774	17,921	18,803	19,166
利用者1人あたり維持管理経費(注3)	0	0	0	0
利用者1人あたり純経費(注4)	0	0	0	0
市民1人あたり純経費(注5)	7	6	6	6

(注1)延床面積1㎡あたり維持管理経費(円/㎡)＝維持管理経費ⓐ÷延床面積
(注2)延床面積1㎡あたり純経費(円/㎡)＝純経費(②−①)÷延床面積
(注3)利用者1人あたり維持管理経費(円/人)＝維持管理経費ⓐ÷年間延利用者数
(注4)利用者1人あたり純経費(円/人)＝純経費(②−①)÷年間延利用者数
(注5)市民1人あたり純経費(円/人)＝純経費(②−①)÷市民の数
※市民の数は、各年度末(3月31日時点)の住民基本台帳の人口（2015年度：79,014人、2016年度：78,516人、2017年度：78,100人）

建物評価額情報

建物名	延床面積(㎡)	耐用年数	建築年月日	築年数	当初建設費①(円)	減価償却費②(円)	減価償却累計①−④=③(円)	残存価格④(円)
自由が丘中央公園市民トイレ	26.47	24	2000/08/03	19	10,290,000	428,750	7,717,500	2,572,500

※固定資産台帳データによる

特記事項

施設名称	自由が丘中公園	対象年度	2017（H29）	基準日	2019/03/31
		施設番号	101_06	所管課	都市政策課
大分類	公園	中分類	公園		

基本情報

所在地	志染町中自由が丘2丁目372-9	地区	自由が丘
都計区域区分	市街化区域	用途地域	第1種低層住居専用地域
敷地面積	8,321.00 ㎡	所有形態（土地）	市有
延床面積	25.00 ㎡	所有形態（建物）	市有
代表建築年度	2008 年	財産区分	行政財産(公共用)
設置根拠法	都市公園法		
設置条例	三木市都市公園条例		
施設形態	併設	複合・併設施設名	防災倉庫10.00㎡
設置目的	都市公園の健全な発達を図り、もって公共の福祉の増進に資することを目的とする。		
主な利用者	市民等	指定避難所	－

バリアフリー対応状況	エレベーター	－	障がい者用トイレ	○	車いす対応スロープ	×	自動ドア	×	手すり	×	段差解消	×	誘導ブロック	○

建物情報（品質）

建物名	延床面積（㎡）	構造	階数 上	階数 下	法定耐用年数	老朽度 建築年度	老朽度 築年数	老朽度 耐用年数経過率	耐震状況 基準	耐震状況 診断	耐震状況 補強	耐震状況 実施年度
便所	15.00	RC	1	0	38	2008	10	26%	新	－	－	－
防災倉庫	10.00	RC	1	0	38	2008	10	26%	新	－	－	－

管理運営情報（供給）

■管理・運営状況

運営管理者	－		
運営形態	直営	指定期間	－
開館時間	0:00～24:00	休館日	年中無休

■運営人員

区分	2015年度	2016年度	2017年度	3か年平均
正職員	0.0	0.0	0.0	0.0
嘱託職員	0.0	0.0	0.0	0.0
日々雇用	0.0	0.0	0.0	0.0
合計	0.0	0.0	0.0	0.0

■利用状況

区分	単位	2015年度①	2016年度②	2017年度③	対前年比②/①	対前年比③/②	3か年平均
年間開館日数	日	366	365	365	99.7%	100.0%	365
年間延利用者数	人	0	0	0	0.0%	0.0%	0
年間延利用件数	件	0	0	0	0.0%	0.0%	0
児童数・生徒数	人	0	0	0	0.0%	0.0%	0
学級数	学級	0	0	0	0.0%	0.0%	0

■単位あたり利用状況

区分	2017年度
－	
－	

■稼働状況

区分	単位	2015年度①	2016年度②	2017年度③	対前年比②/①	対前年比③/②	3か年平均
年間利用コマ数	コマ	0	0	0	0.0%	0.0%	0
年間利用可能コマ数	コマ	0	0	0	0.0%	0.0%	0
在籍者数	人	0	0	0	0.0%	0.0%	0
定員数	人	0	0	0	0.0%	0.0%	0
年間調理食数	食	0	0	0	0.0%	0.0%	0
年間調理能力	食	0	0	0	0.0%	0.0%	0
貸出冊数	冊	0	0	0	0.0%	0.0%	0
蔵書冊数	冊	0	0	0	0.0%	0.0%	0
入居戸数	戸	0	0	0	0.0%	0.0%	0
管理戸数	戸	0	0	0	0.0%	0.0%	0
稼働率等	%	0.0%	0.0%	0.0%	0.0%	0.0%	0.0%

■年間延利用者数（人）



■稼働率等（%）

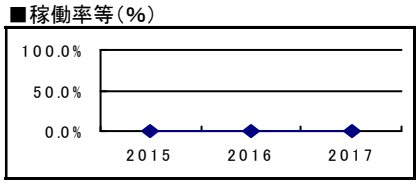

収支情報（財務）

■経費情報　（単位：千円）

	区　　分	2015年度	2016年度	2017年度	3か年平均
収入	使用料等	0	0	0	0
	その他収入	0	0	0	0
	合　計　①	0	0	0	0
支出	維持管理経費ⓐ	195	176	177	183
	内訳 燃料費	0	0	0	0
	内訳 光熱水費	184	176	177	179
	内訳 修繕費	11	0	0	4
	内訳 維持管理委託料	0	0	0	0
	内訳 土地・建物賃借料	0	0	0	0
	事業運営経費ⓑ	0	0	0	0
	内訳 人件費	0	0	0	0
	内訳 事業経費	0	0	0	0
	内訳 指定管理委託料	0	0	0	0
	現金支出ⓒ(ⓐ+ⓑ)	195	176	177	183
	減価償却費ⓓ	427	427	427	427
	合計②(ⓒ+ⓓ)	622	603	604	610
現金収支(①−ⓒ)		−195	−176	−177	−183
純収支(①−②)		−622	−603	−604	−610

■収支（千円）

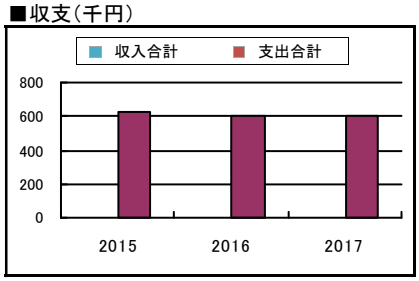

■利用者1人あたり純経費（円/人）

■単位あたり経費等　（単位：円）

データ項目	2015年度	2016年度	2017年度	3か年平均
延床面積1㎡あたり維持管理経費(注1)	7,813	7,054	7,075	7,314
延床面積1㎡あたり純経費(注2)	24,887	24,128	24,149	24,388
利用者1人あたり維持管理経費(注3)	0	0	0	0
利用者1人あたり純経費(注4)	0	0	0	0
市民1人あたり純経費(注5)	8	8	8	8

(注1)延床面積1㎡あたり維持管理経費(円/㎡)＝維持管理経費ⓐ÷延床面積
(注2)延床面積1㎡あたり純経費(円/㎡)＝純経費(②−①)÷延床面積
(注3)利用者1人あたり維持管理経費(円/人)＝維持管理経費ⓐ÷年間延利用者数
(注4)利用者1人あたり純経費(円/人)＝純経費(②−①)÷年間延利用者数
(注5)市民1人あたり純経費(円/人)＝純経費(②−①)÷市民の数
※市民の数は、各年度末(3月31日時点)の住民基本台帳の人口（2015年度：79,014人、2016年度：78,516人、2017年度：78,100人）

建物評価額情報

建物名	延床面積(㎡)	耐用年数	建築年月日	築年数	当初建設費①(円)	減価償却費②(円)	減価償却累計①−④=③(円)	残存価格④(円)
便所	15.00	38	2009/03/01	10	10,490,000	276,053	2,484,474	8,005,526
防災倉庫	10.00	38	2009/03/01	10	5,730,000	150,789	1,357,105	4,372,895

※固定資産台帳データによる

特記事項